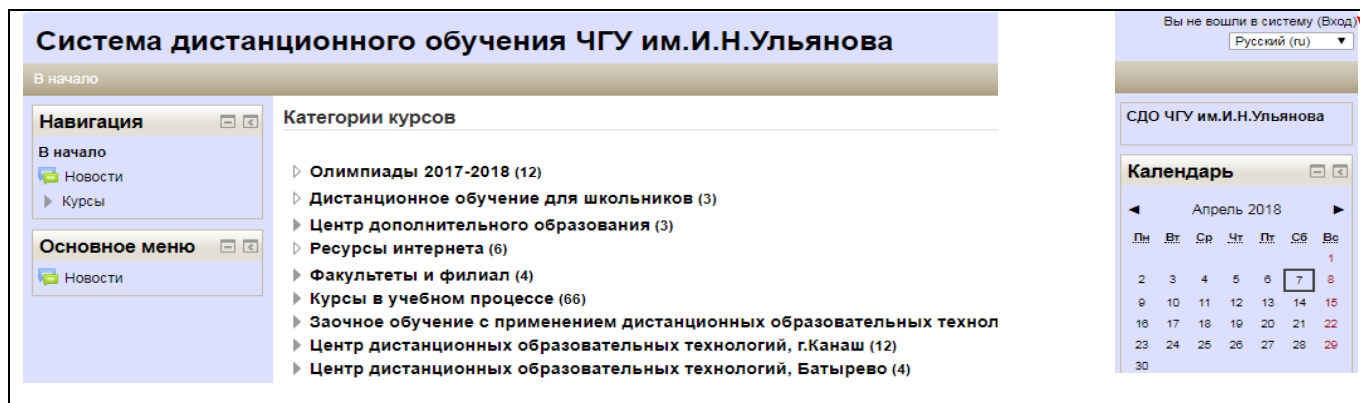


ИНСТРУКЦИЯ ПО РЕГИСТРАЦИИ в СДО Moodle И ЗАПОЛНЕНИЮ АНКЕТЫ УЧАСТНИКА ОЛИМПИАДЫ

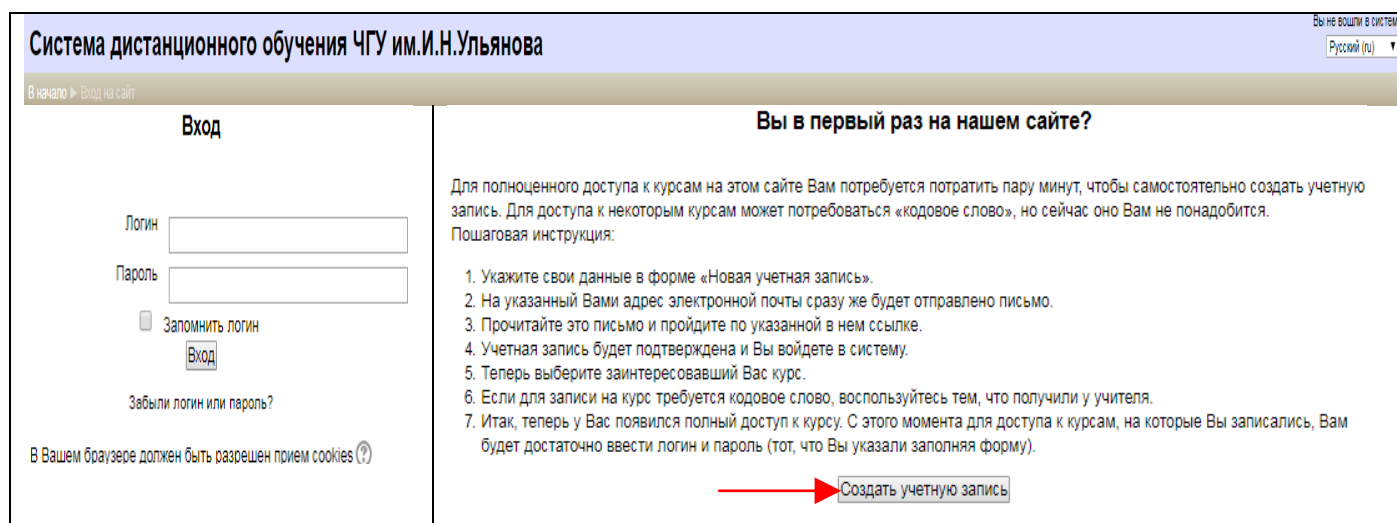
1. Для входа в СДО Moodle введите в браузере адрес <http://moodle.chuvsu.ru>. Появится окно «Система дистанционного обучения ЧГУ им. И.Н.Ульянова».
2. Для регистрации или входа в СДО Moodle кликните левой кнопкой мыши (ЛКМ) по ссылке ВХОД (см. рис. 1).

Рисунок 1

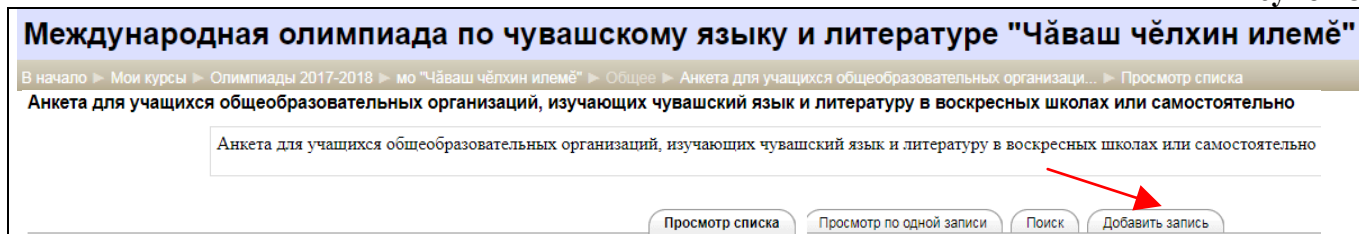


3. Если Вы являетесь зарегистрированным пользователем системы Moodle, то войдите в систему по ссылке ВХОД. Если Вы ранее не регистрировались, то щелкните ЛКМ по ссылке СОЗДАТЬ УЧЕТНУЮ ЗАПИСЬ (см. рис. 2), заполните в окне регистрации обязательные поля и щелкните СОХРАНИТЬ.

Рисунок 2



4. На Ваш электронный почтовый адрес придет письмо для подтверждения регистрации. Войдите в свою почту, откройте письмо от администратора СДО Moodle и щелкните по ссылке для подтверждения регистрации.
5. После регистрации в системе Moodle кликните по ссылке **Олимпиады 2017-2018 ► Международная олимпиада по чувашскому языку и литературе "Чăваш чĕлхин илемĕ"**. Выберите категорию для заполнения анкетных данных. Затем кликните ДОБАВИТЬ ЗАПИСЬ (см. рис. 3).



ВАЖНО: обязательно **ДОБАВИТЬ ЗАПИСЬ** и заполнить поля анкеты на странице олимпиады, указав ФИО, дату рождения, e-mail или контактный телефон, полное наименование образовательной организации, класс (или курс), ФИО руководителя. Анкетные данные необходимы для оформления **СЕРТИФИКАТА** об участии в олимпиаде.

6. Заполнив поля анкеты, нажмите **«Сохранить и посмотреть»**.
7. Чтобы вернуться на страницу Олимпиады, кликните на вкладку **"Чăваш чĕлхин илемĕ"** в управляющей строке на верхней панели экрана.
8. Доступ к олимпиадным заданиям будет открыт **21 апреля 2018 г.** с 10.00 до 21.00 (по московскому времени).
Для выполнения олимпиадных заданий нужно будет выбрать одну из двух категорий:
 - ✓ «Для учащихся общеобразовательных организаций, изучающих чувашский язык и литературу в воскресных школах или самостоятельно»
 - или**
 - ✓ «Для студентов ВУЗов и профессиональных образовательных организаций».
9. После выполнения олимпиадных заданий нажмите **«Далее»**, затем **«Отправить всё и завершить тест»**.
10. На странице сразу появится Ваш результат.

СПАСИБО ЗА УЧАСТИЕ В ОЛИМПИАДЕ!